

Junta de Accionistas


Diseño e implementación de sistema de identificación y voto.

Abril 2021



PASO A PASO: Ingreso al sitio web de la Asamblea

- Cada empresa cuenta con una única URL asociada, que es enviada y publicada por cada junta.
- Ingrese al link correspondiente a la junta y haga click en el botón “Junta de Accionistas”



PASO A PASO: Preguntas personales

- Posteriormente, responda cuatro preguntas personales. Si se equivoca, podrá responder otras cuatro preguntas personales (tendrá otro intento).

¿Está o estuvo su domicilio en alguna de las siguientes direcciones?

- ☐ ARTURO PRAT 1802
- ☐ LOS COPIHUES 2871 CASA
- ☐ CARTAJENA 1311 PERLA DEL BIOBIO
- ☐ NINGUNA DE LAS ANTERIORES

¿Cuál es el apellido materno de su padre?

- ☐ VARGAS
- ☐ JARA
- ☐ TORO
- ☐ NINGUNA DE LAS ANTERIORES

¿Cuál es la fecha de cumpleaños de su padre?

- ☐ 09-06
- ☐ 30-08
- ☐ 29-08
- ☐ NINGUNA DE LAS ANTERIORES

¿Cuál es el nombre de uno de sus abuelos materno?

- ☐ JUAN MANUEL
- ☐ ADA GUILLERMINA
- ☐ MIRTHA EUGENIA
- ☐ NINGUNA DE LAS ANTERIORES

PASO A PASO: Página principal de la plataforma

Una vez en la plataforma,
Ud. Encontrará.

- 1 Datos de la empresa (nombre, presidente, horario).
- 2 Video conferencia.
- 3 Materias a votar (nombre, estado y resultado).
- 4 Datos de las acciones (total, acciones presentes, asistencia).
- 5 Sus datos personales (nombre y cantidad de votos).

The screenshot shows the main interface of a remote shareholders' meeting platform. It features a header with the company name 'EY' and the status '[Abierta]'. Below the header, there is a section for company information (1) including the company name 'Empresa: Uante - Grupo Inmobiliario', the president 'Presidente: Francisca Wiff', and the meeting time 'Horario: 16-02-2021 a las 16:00 horas'. To the right of this section, there is a summary of the meeting (4) showing 'Total Acciones: 12.000', 'Total Acciones presentes: 10.000', and 'Asistencia: 83,33 %'. In the top right corner, there is a user profile (5) for 'Paulina Ramirez (Total Acciones : 500)'. The main content area is divided into two sections: a video conference (2) showing the logo of 'INSTITUTO de DIRECTORES CHILE' and a voting section (3) titled 'MATERIAS PARA VOTAR'. The voting section contains a table with the following data:

ID	Materia	Estado	Resultado
1	Emisión de Bonos	Aún no abre	No Publicado
2	Elección de Directorio	Aún no abre	No Publicado
3	Aprobación Estados Financieros	Aún no abre	No Publicado

To the right of the table, there is a button labeled 'Elegir materia'.

12 April
2021

PASO A PASO: Página principal de la plataforma

A indicación del presidente, y tal como se realiza en la vida real, una vez iniciada la asamblea se cerrará la puerta y no se permitirán nuevos ingresos.

¿Qué pasa si me desconecto de la asamblea y quiero volver a ingresar?

Las personas que ingresaron y salieron de la asamblea por algún motivo, podrán volver a ingresar realizando el mismo procedimiento de ingreso.

The screenshot shows the EY remote shareholders' meeting platform interface. At the top, it indicates the meeting is "[Abierta]" (Open) and lists the company as "Empresa: Dante - Grupo Inmobiliario", the president as "Presidente: Francisca Wiff", and the time as "Horario: 16-02-2021 a las 16:00 horas". The user "Paulina Ramirez" is logged in with 500 total shares. Key statistics show 12,000 total shares, 10,000 present shares, and an 83.33% attendance rate. A video player displays the logo of the "INSTITUTO de DIRECTORES CHILE". A "Votación en curso" (Voting in progress) section states that no active voting exists and it will appear when the coordinator activates it. Below, the "MATERIAS" (Topics) tab is selected, showing a table of topics for voting. A table with 4 columns (ID, Materia, Estado, Resultado) lists three items: "Emisión de Bonos", "Elección de Directorio", and "Aprobación Estados Financieros", all with a status of "Aún no abre" (Not yet open) and a result of "No Publicado" (Not published). An "Elegir materia" (Choose topic) button is also visible.


ID	Materia	Estado	Resultado
1	Emisión de Bonos	Aún no abre	No Publicado
2	Elección de Directorio	Aún no abre	No Publicado
3	Aprobación Estados Financieros	Aún no abre	No Publicado


PASO A PASO: INGRESO A VIDEOCONFERENCIA



PASO A PASO: Entrar a la videoconferencia desde un dispositivo.

- Al ingresar, debe esperar a que el anfitrión le de autorización.


 [En Sesión] Paulina Ramírez (Total Acciones : 500)

Empresa: Dante - Grupo Inmobiliario
Presidente:  Viff
Horario: 1b-uz-zuz1 a las 16:00 horas

Total Acciones: 12.000
Total Acciones presentes: 10.000
Asistencia: 83,33 %

Video

ID del participante 262435 ID de la reunión 842 195 9892


 Por favor, espere, el anfitrión le permitirá ingresar pronto.
Sala de reuniones personales de Fadua Gajardo

Votación en curso

No existe votación activa
Cuando coordinador active la votación aparecerá aquí.

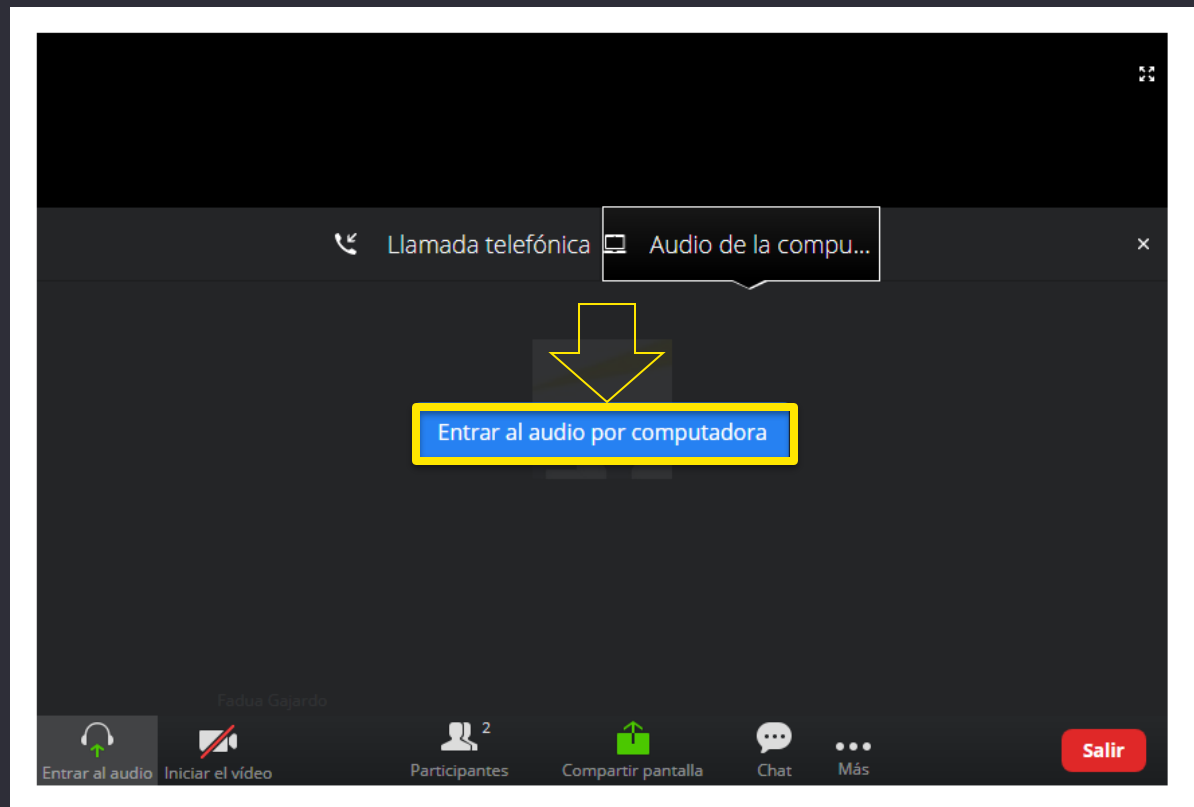
PASO A PASO: Activar audio desde computador

Para activar el audio, debe hacer click en “Entrar al audio” y luego seleccionar “Entrar al audio por computadora”.



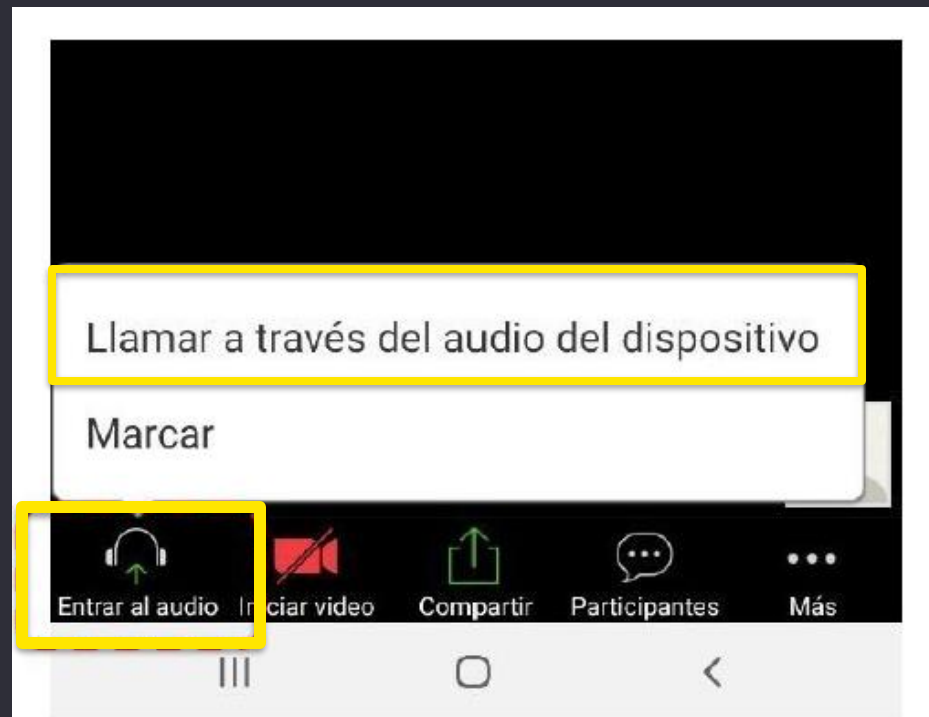
PASO A PASO: Activar audio desde computador

Para activar el audio, debe hacer click en “Entrar al audio” y luego seleccionar “Entrar al audio por computadora”.



PASO A PASO: Activar audio desde celular

Para activar el audio, debe hacer click en el ícono de audífonos luego debe seleccionar **“Llamar a través del audio del dispositivo”**.




PASO A PASO: PEDIR LA PALABRA




PASO A PASO: Levantar la mano en computador

- Debe hacer click en el botón “Participantes”.



PASO A PASO: Levantar la mano en computador

- Verá un listado con los participantes y, en el extremo inferior debe hacer click en el botón “Levantar la mano”.



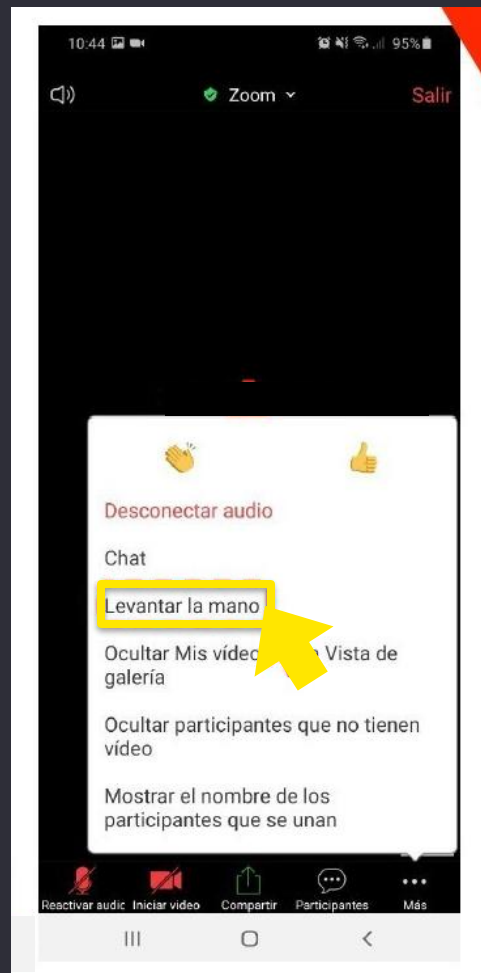
PASO A PASO: Levantar la mano en celular

- Haga clic en el botón que tiene tres puntos blancos. Luego, haga click en “Levantar la Mano”.



PASO A PASO: Levantar la mano en celular

- Haga clic en el botón que tiene tres puntos blancos. Luego, haga click en “Levantar la Mano”.



PASO A PASO: VOTACIÓN



PASO A PASO: Opciones de votación y voto

- Si una materia se resuelve por voto individual y no por aclamación, las opciones se desplegarán automáticamente en su pantalla.
- Mientras la votación de cada materia esté abierta, se indicará el tiempo restante para votar.


EY EY EY

[En Sesión]

Paulina Ra

Empresa: Dante - Grupo Inmobiliario
Presidente: Francisca Wiff
Horario: 16-02-2021 a las 16:00 horas

Video



Total Acciones: 12.000
Total Acciones presentes: 10.000
Asistencia: 83,33 %

Votación en curso 1 / 1 Participación: 10000,00(100,00 %)

Emisión de Bonos

Paulina Ramírez
Total Votos Disponibles : 500

☐ Aprobado
☐ Rechazado
☐ Abstención

VOTAR!

PASO A PASO: Opciones de votación y voto

- Para marcar su opción, selecciónela y haga click en “Votar”.

Votación en curso 1 / 1

Participación:10000,00(100,00 %)

03:57

Emisión de Bonos

Paulina Ramírez

Total Votos Disponibles : 500

☒ Aprobado

☐ Rechazado

☐ Abstención

VOTAR!

PASO A PASO: Opciones de votación y voto

- Para confirmar su voto haga click en “Aceptar”.

The screenshot displays a web interface for a remote shareholder meeting. At the top, it shows 'Votación en curso 1 / 1' and 'Participación: 10000,00(100,00 %)' with a timer at '03:57'. The main section is titled 'Emisión de Bonos' and lists 'Paulina Ramírez' with 'Total Votos Disponibles'. Three radio buttons are present: 'Aprobado' (selected), 'Rechazado', and 'Abstención'. A modal dialog titled 'Confirmar votación' is overlaid, asking 'Usted esta a punto de votar "Aprobado", ¿Está seguro que desea confirmar su voto?'. The dialog has 'ACEPTAR' and 'CANCEL' buttons. A 'VOTAR!' button is visible at the bottom of the interface.

PASO A PASO: Resultados

- Una vez cerrada la votación de cada materia, los resultados se desplegarán en la pantalla.
- **Para ver los resultados, debe hacer click en “Publicado resultado”**

MATERIAS PARTICIPANTES

Materias para votar

ID	Materia	Estado	Resultado
1	Emisión de Bonos	Finalizada	Publicado Resultado
2	Elección de Directorio	Aún no abre	No Publicado
3	Aprobación Estados Financieros	Aún no abre	No Publicado

Emisión de Bonos

Resultado

Opción	Valor	%
Aprobado	500	5,0
Sin Votar	9.500	95,0

PASO A PASO: MESA DE AYUDA



Mesa de Ayuda

Ante cualquier duda o dificultad, la Mesa de Ayuda dará apoyo a los socios, vía llamada telefónica y/o por correo electrónico.

El apoyo estará disponible antes del inicio de la asamblea y durante todo el desarrollo de la misma.

Este servicio incluye problemas con la autenticación, la conexión, el ingreso a la videoconferencia, ingresos no autorizados, entre otros.

Contacta la Mesa de Ayuda en juntadeaccionistas@iddc.cl y/o **+56 9 8419 6970** Amparito Canales, **+56 2 2676 1193** Pamela Quintana.